



# BadgeApp

Gestione accessi alle strutture UMG



# Accesso

The image shows a smartphone screen displaying the 'BadgeApp' login interface. At the top, there is a home icon and the text 'BadgeApp' next to a hamburger menu icon. The main title is 'Gestione Accessi Strutture UMG'. Below this, there are two input fields: one for 'Matricola:' with the placeholder text 'Inserire Matricola...' and another for 'Password:' with the placeholder text 'Inserire Password di Esse3...'. A green button labeled 'Accedi' is positioned below the password field. At the bottom, a small text block reads: 'Compilare la seguente FORM con i dati di accesso Esse3 per autenticarsi al sistema.'

E' possibile accedere  
all'applicazione con qualsiasi  
dispositivo connesso ad internet  
attraverso l'indirizzo  
**[presenze.unicz.it](https://presenze.unicz.it)**

Per l'autenticazione è necessario  
utilizzare la **MATRICOLA** e la  
medesima **PASSWORD** utilizzata  
per accedere al sistema Esse3.



# Home



Dalla HOME è possibile accedere a:

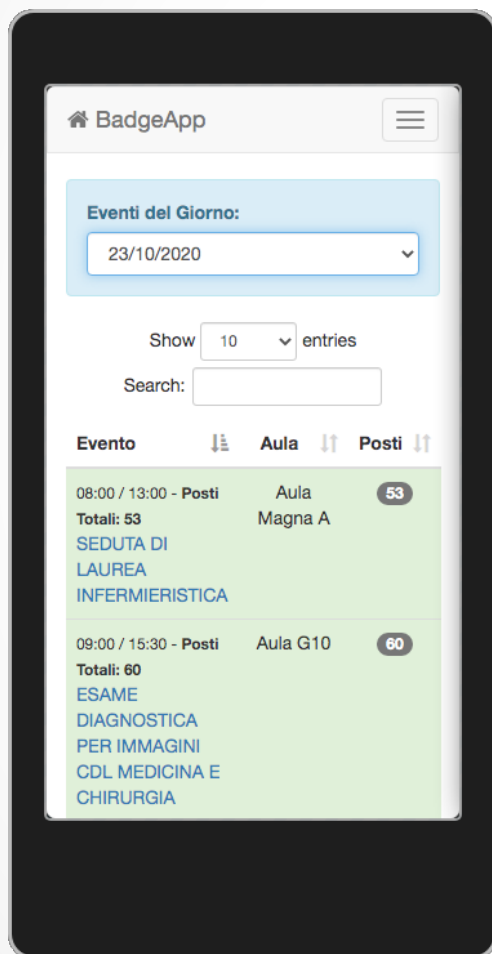
**Eventi Prenotabili:** elenco degli eventi per cui è possibile prenotare il posto in aula.

**Le mie Prenotazioni:** elenco delle prenotazioni prima dell’inizio dell’evento.

**Tracciamenti:** elenco delle prenotazioni e rilevazioni sui varchi per tutti gli eventi UMG già trascorsi.



# Eventi



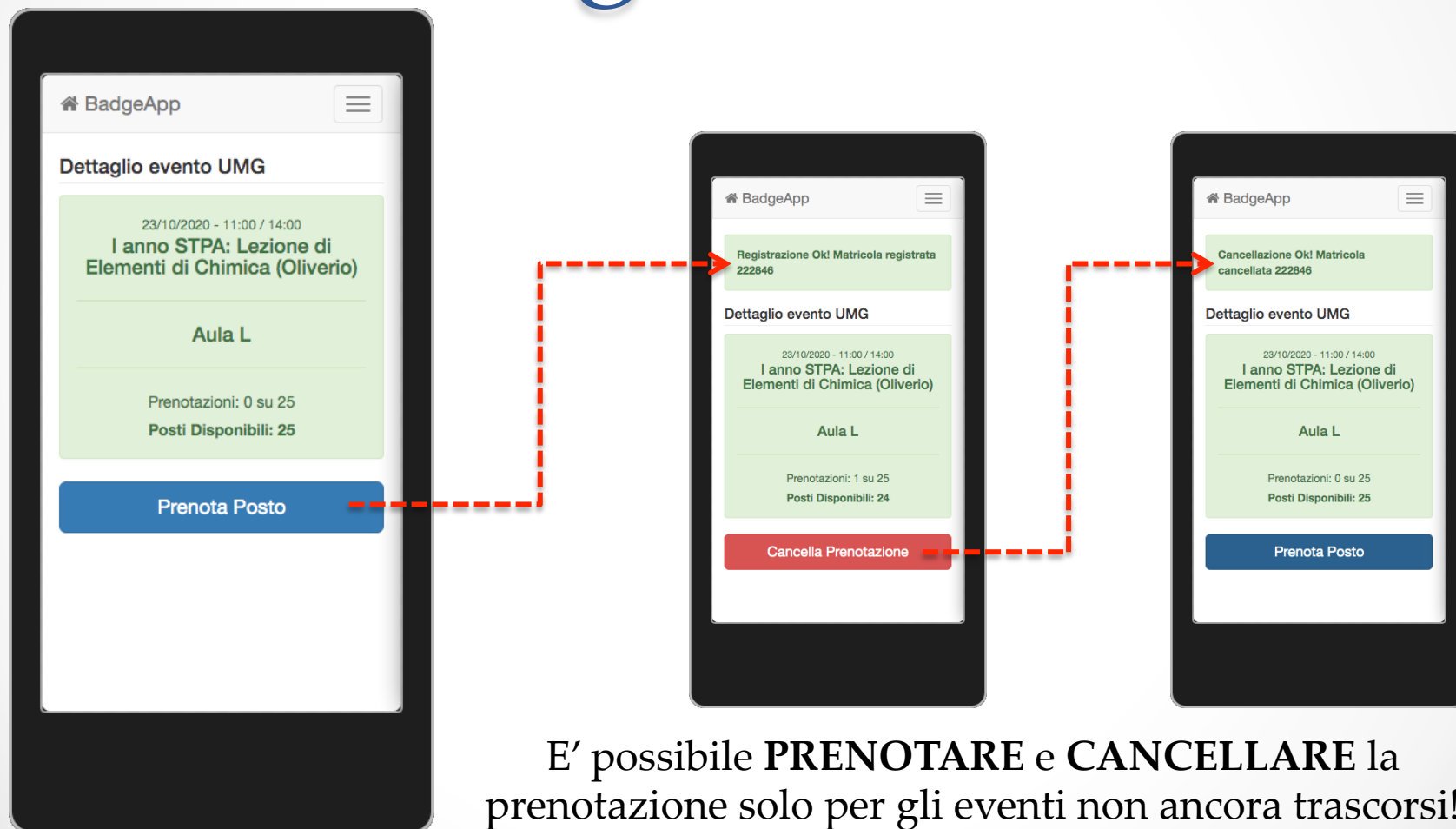
Attraverso la tendina è possibile selezionare la giornata per cui si vogliono visualizzare gli eventi disponibili (max. 7 giorni).

Utilizzando il cerca è possibile filtrare gli eventi disponibili inserendo il nome della materia o del docente.

Cliccando sul nome dell'evento si accede al dettaglio per la **prenotazione del posto**.



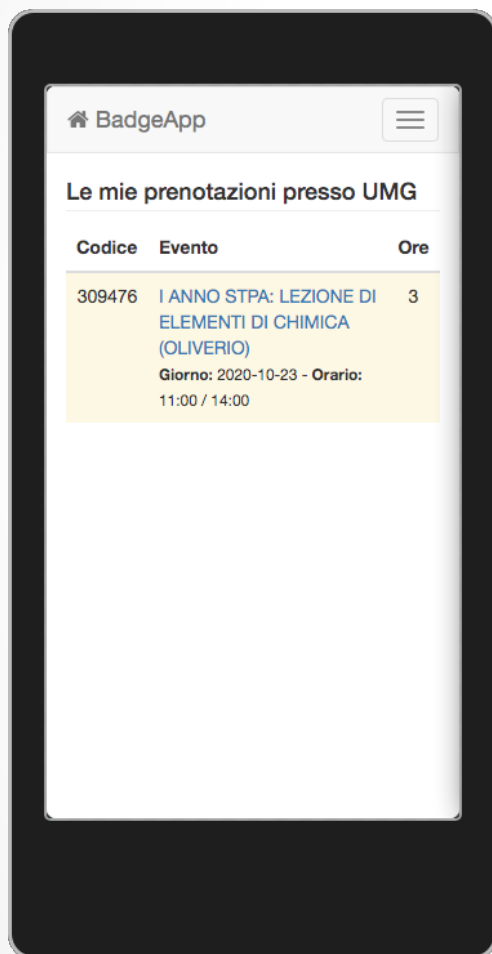
# Dettaglio Evento



E' possibile **PRENOTARE** e **CANCELLARE** la prenotazione solo per gli eventi non ancora trascorsi!



# Prenotazioni

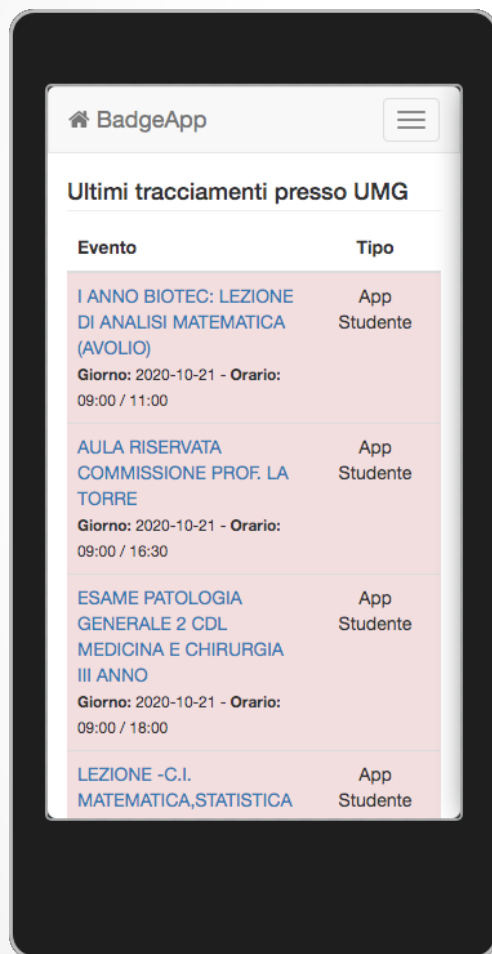


Accesso alle prenotazioni per le quali è possibile disdire la propria presenza in quanto l'evento non è ancora trascorso.

Cliccando sul testo si accede al dettaglio della prenotazione per visualizzare i dati ed eventualmente cancellare la stessa.



# Tracciamenti



E' possibile visionare le prenotazioni relative agli eventi trascorsi e le rilevazioni effettuate attraverso il sistema dei VARCHI posti all'ingresso delle strutture UMG.



# Informazioni



Per accedere alle strutture UMG è necessario effettuare il check-in attraverso i VARCHI presidiati dal personale di vigilanza, presentando la tessera sanitaria per la lettura rapida del codice fiscale.